

Formulario aprobado
OMB N.º 0920-Nuevo
Fecha de vencimiento: XX/XX/XXXX

Understanding HIV/STD Risk and Enhancing PrEP Implementation Messaging in a Diverse Community-Based Sample of Gay, Bisexual, and Other Men Who Have Sex with Men in a Transformational Era (MIC-DROP)

**Attachment 4d
SMaRT App Installation Spanish**

La carga pública de notificación para esta recolección de información se calcula que promedia los 10 minutos por respuesta, lo que incluye el tiempo que se toma en dar las instrucciones, hacer búsquedas en fuentes de datos, recolectar y mantener los datos necesarios, y completar y revisar la recopilación de información. Una agencia no puede llevar a cabo ni patrocinar un estudio de recopilación de información y las personas no están obligadas a responder, a menos que se presente un número de control de OMB válido y vigente. Envíe comentarios sobre este cálculo de tiempo o sobre cualquier otro aspecto de esta recolección de información, incluidas sugerencias para reducir esta carga, a CDC/ATSDR Reports Clearance Officer, 1600 Clifton Road NE, MS D-74, Atlanta, Georgia 30333; ATTN: OMB-PRA (0920-Nuevo)

Instalación de la aplicación SMaRT Procedimientos de operación estándar (Standard Operating Procedures, SOP)

PROPÓSITO

Agilizar y estandarizar el proceso de instalación de la aplicación móvil SMaRT para los participantes del estudio.

ALCANCE

Es necesario seguir estos procedimientos de operación estándar (SOP) en todas las actividades de instalación de la aplicación.

RESPONSABILIDAD

Estos procedimientos de operación estándar (SOP) se aplican a todos los participantes del estudio que utilizan la aplicación SMaRT.

DESCRIPCIÓN GENERAL DEL PROCESO

- A. Descargar la aplicación
- B. Datos demográficos
- C. Información de contacto

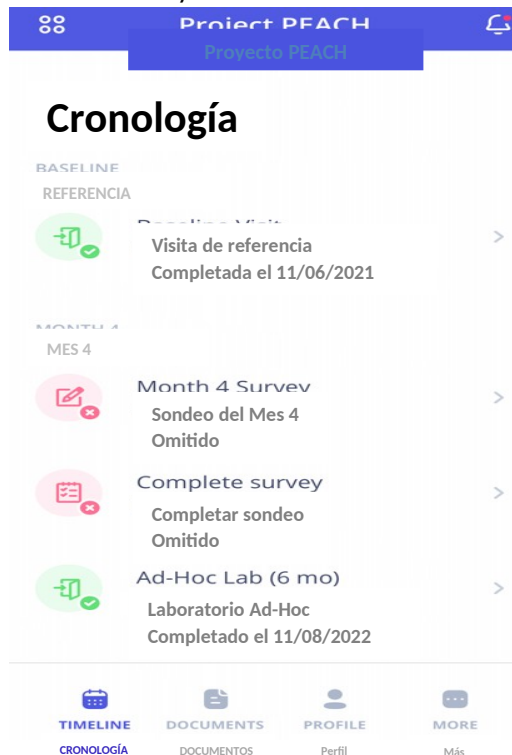
PROCESO

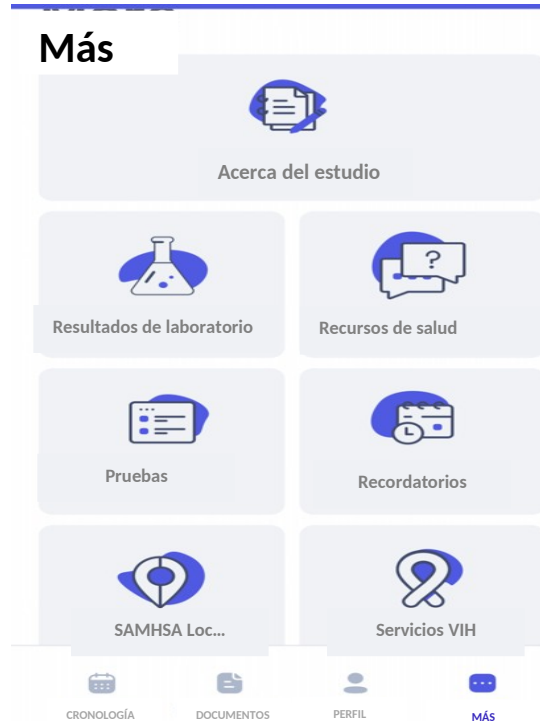
A. Descargar la aplicación

1. Encuentre en enlace en su correo electrónico o vaya a la tienda de aplicaciones y busque “mysmartmobile”.
2. Seleccione la opción “Descargar”, ubicada en la parte superior de la barra de menú.
3. Ahora podrá acceder a la aplicación en su teléfono desde la pantalla de inicio. Vaya a **Crear cuenta** e ingrese su correo electrónico y una contraseña que pueda recordar fácilmente.



4. Observe las Características clave: cronología del estudio con enlaces a sondeos, notificaciones de estudio en la esquina superior derecha de la pantalla (signo de alarma), y más detalles, como información de contacto del estudio, resultados de laboratorio, recordatorios y recursos.





B. Datos demográficos

1. Confirme su nombre completo (incluido su segundo nombre).
2. Confirme su fecha de nacimiento (use dos dígitos para el mes y el día, y cuatro dígitos para el año).







C. Información de contacto

1. Confirme su número de teléfono móvil.
2. Confirme su dirección de correo electrónico.
3. Confirme su dirección postal.



Procedimientos de operación estándar de instalación de la aplicación SMaRT
Finalizado: 26/6/2023

Perfil

-  Información personal >
-  Dirección >
-  Información de contacto >
-  Otros contactos >
-  Redes sociales >
-  Información adicional >